

# **Notifizierungsportal für kosmetische Mittel**

**Cosmetic Products Notification Portal  
CPNP**

**Benutzeranleitung des CPNP**

Diese Benutzeranleitung soll für Sie eine  
Hilfestellung darstellen.

Sie ersetzt aber nicht das offizielle  
Benutzerhandbuch der Kommission

# Rechtsgrundlage

[Kosmetikverordnung EG Nr. 1223/2009 \(Link\)](#)

Gemäß Artikel 13 (1) muss die verantwortliche Person (Firmen, Hersteller, Händler, Importeur) vor dem Inverkehrbringen eines kosmetischen Mittels, bestimmte Produktdaten über das Notifizierungssystem (CPNP) an die Kommission übermitteln.

# Voraussetzung für die Verwendung des CPNP

Voraussetzung für die Benutzung des CPNP sind:

## 1. Schritt : Erstmalige Registrierung im ECAS

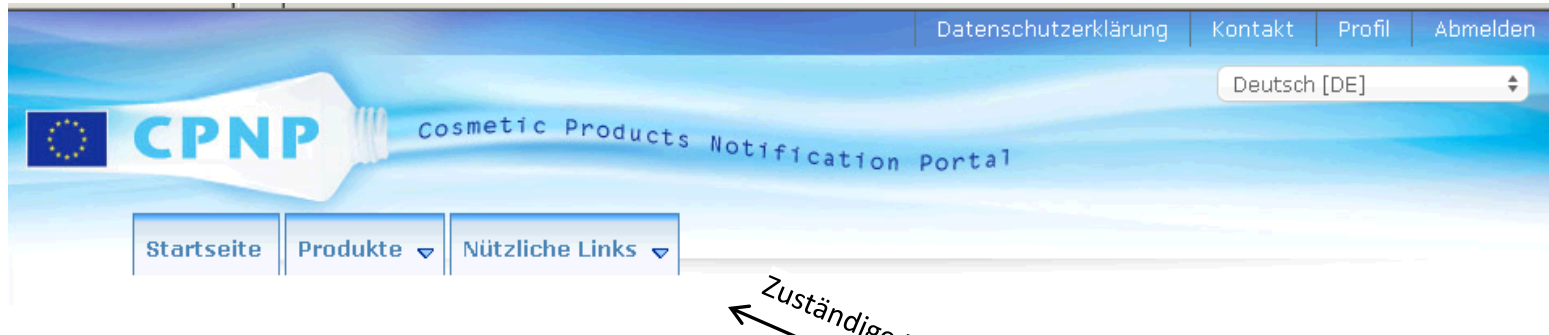
- Durch die Registrierung im ECAS bestimmt man das Passwort und erhält einen Benutzernamen

## 2. Schritt: Anlage einer Organisation oder Registrierung als Benutzer im Sanco Authentication and Authorisation System (SAAS)

Als Benutzer gibt es hierfür zwei Möglichkeiten:

- Entweder beantragt man einen Zugang zu einer bereits bestehenden Organisation oder
- wenn die Organisation (Firma) im SAAS noch nicht angelegt ist, muss zuerst diese registriert werden. Im Zuge der Registrierung muss der Organisation ein lokaler Administrator zugeordnet werden, der diese verwaltet (siehe Registrierungsprozess im SAAS).

# Benutzungsanleitung des CPNP



Zuständige Behörde

In Abhängigkeit vom Benutzerprofil, werden unterschiedliche Start- und Folgeseiten angezeigt werden z. B.:

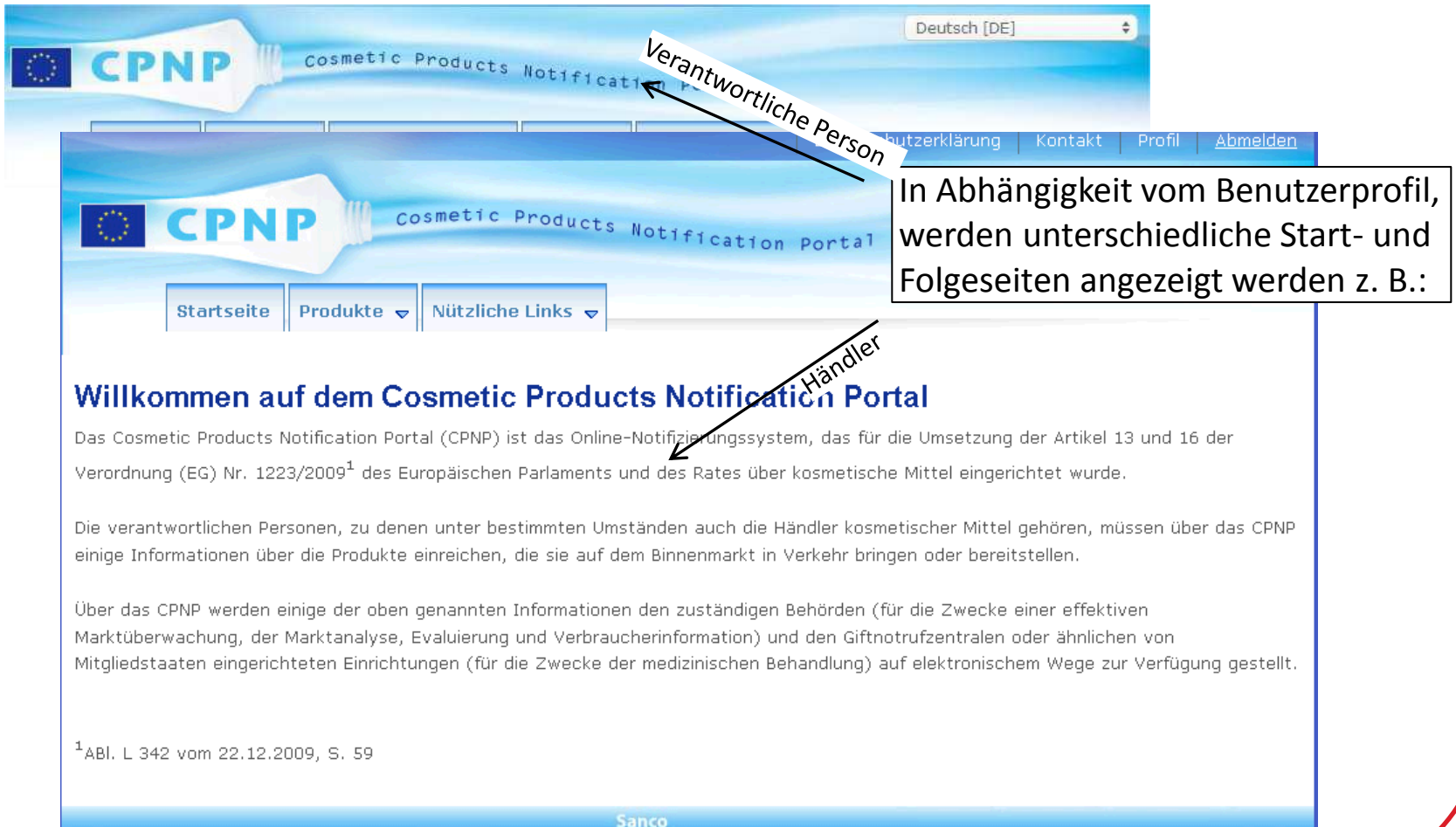


Verantwortliche Person

# Allgemeine Information: Beschreibung der Schaltflächen

Registerkarte „Startseite“

Über diese kommt man wieder zur Ausgangsposition zurück



Deutsch [DE]

Benutzerklärung | Kontakt | Profil | Abmelden

Startseite | Produkte ▼ | Nützliche Links ▼

## Willkommen auf dem Cosmetic Products Notification Portal

Das Cosmetic Products Notification Portal (CPNP) ist das Online-Notifizierungssystem, das für die Umsetzung der Artikel 13 und 16 der Verordnung (EG) Nr. 1223/2009<sup>1</sup> des Europäischen Parlaments und des Rates über kosmetische Mittel eingerichtet wurde.

Die verantwortlichen Personen, zu denen unter bestimmten Umständen auch die Händler kosmetischer Mittel gehören, müssen über das CPNP einige Informationen über die Produkte einreichen, die sie auf dem Binnenmarkt in Verkehr bringen oder bereitstellen.

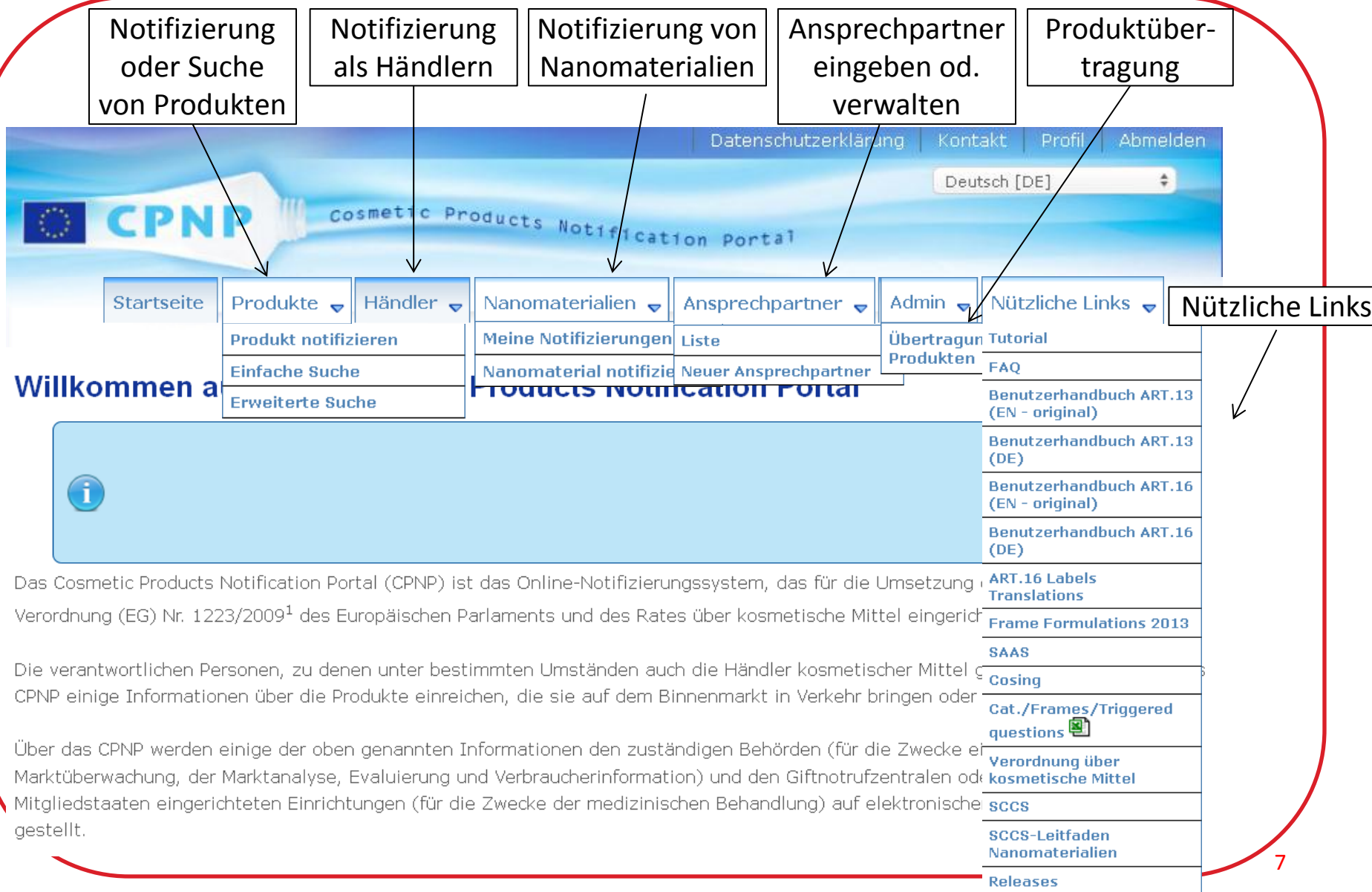
Über das CPNP werden einige der oben genannten Informationen den zuständigen Behörden (für die Zwecke einer effektiven Marktüberwachung, der Marktanalyse, Evaluierung und Verbraucherinformation) und den Giftnotrufzentralen oder ähnlichen von Mitgliedstaaten eingerichteten Einrichtungen (für die Zwecke der medizinischen Behandlung) auf elektronischem Wege zur Verfügung gestellt.

<sup>1</sup>ABl. L 342 vom 22.12.2009, S. 59

Sanco

# Allgemeine Information:

## Beschreibung der Schaltflächen



**Notifizierung oder Suche von Produkten**

**Notifizierung als Händlern**

**Notifizierung von Nanomaterialien**

**Ansprechpartner eingeben od. verwalten**

**Produktübertragung**

**Nützliche Links**

Willkommen a

Das Cosmetic Products Notification Portal (CPNP) ist das Online-Notifizierungssystem, das für die Umsetzung der Verordnung (EG) Nr. 1223/2009<sup>1</sup> des Europäischen Parlaments und des Rates über kosmetische Mittel eingerichtet wurde.

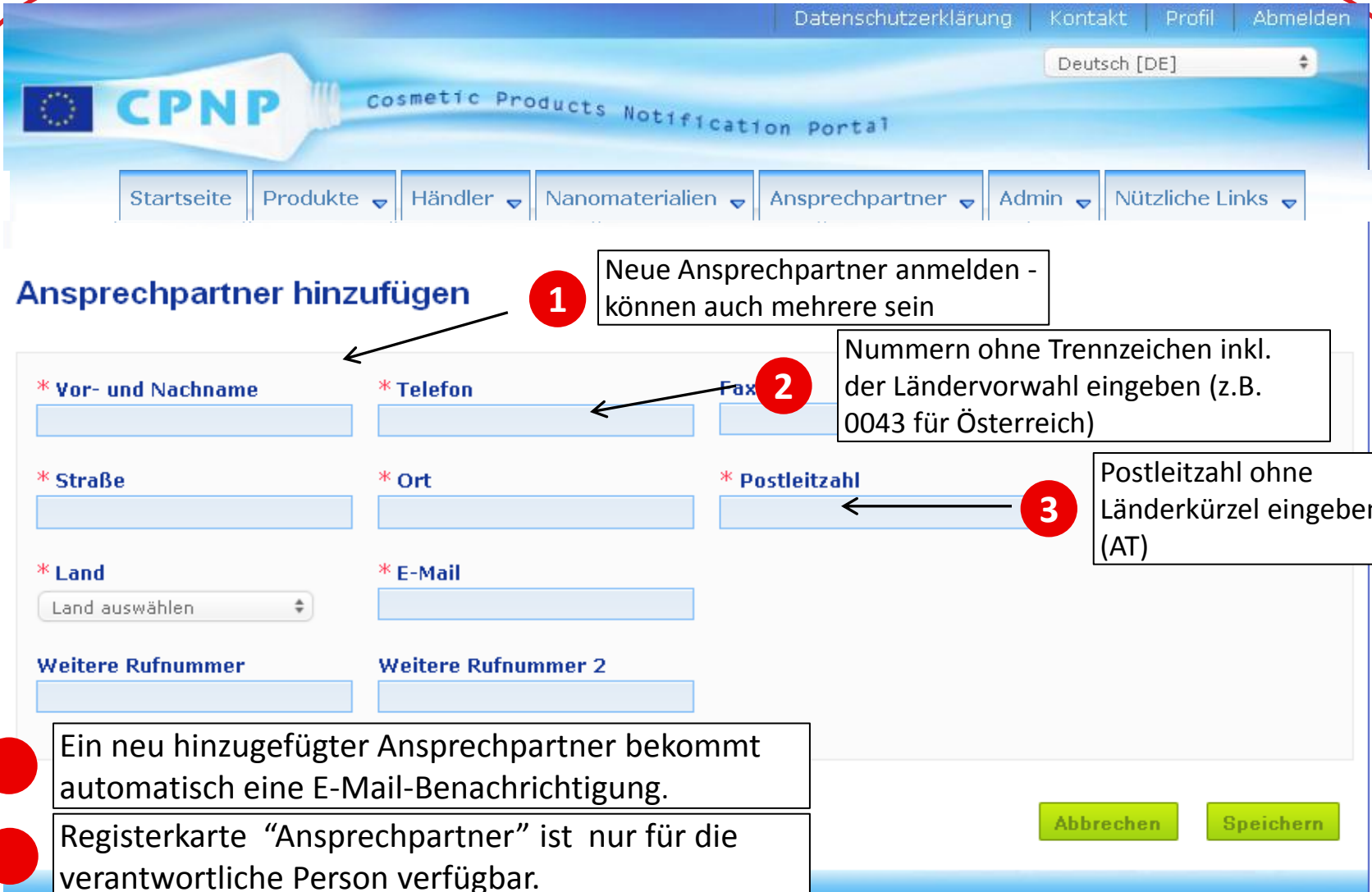
Die verantwortlichen Personen, zu denen unter bestimmten Umständen auch die Händler kosmetischer Mittel gehören, müssen das CPNP einige Informationen über die Produkte einreichen, die sie auf dem Binnenmarkt in Verkehr bringen oder beabsichtigen zu vermarkten.

Über das CPNP werden einige der oben genannten Informationen den zuständigen Behörden (für die Zwecke der Marktüberwachung, der Marktanalyse, Evaluierung und Verbraucherinformation) und den Giftnotrufzentralen oder Mitgliedstaaten eingerichteten Einrichtungen (für die Zwecke der medizinischen Behandlung) auf elektronische Weise gestellt.

**Nützliche Links**

- Tutorial
- FAQ
- Benutzerhandbuch ART.13 (EN - original)
- Benutzerhandbuch ART.13 (DE)
- Benutzerhandbuch ART.16 (EN - original)
- Benutzerhandbuch ART.16 (DE)
- ART.16 Labels Translations
- Frame Formulations 2013
- SAAS
- Cosing
- Cat./Frames/Triggered questions
- Verordnung über kosmetische Mittel
- SCCS
- SCCS-Leitfaden Nanomaterialien
- Releases

# Allgemeine Information: Beschreibung der Schaltflächen



The screenshot shows the 'Ansprechpartner hinzufügen' (Add contact partner) form on the CPNP portal. The form includes fields for name, phone, fax, address, and email. Numbered callouts (1, 2, 3) highlight specific instructions: 1 points to the title 'Ansprechpartner hinzufügen', 2 points to the phone and fax fields with a note about including country codes, and 3 points to the postal code field with a note about omitting the country code. At the bottom, there are buttons for 'Abbrechen' (Cancel) and 'Speichern' (Save). Two red circles on the left side of the form correspond to additional notes about email notifications and the responsible person.

**Ansprechpartner hinzufügen**

1 Neue Ansprechpartner anmelden - können auch mehrere sein

2 Nummern ohne Trennzeichen inkl. der Ländervorwahl eingeben (z.B. 0043 für Österreich)

3 Postleitzahl ohne Länderkürzel eingeben (AT)

\* Vor- und Nachname

\* Telefon

\* Fax

\* Straße

\* Ort

\* Postleitzahl

\* Land

Land auswählen

\* E-Mail

Weitere Rufnummer

Weitere Rufnummer 2

Abbrechen


Speichern

Ein neu hinzugefügter Ansprechpartner bekommt automatisch eine E-Mail-Benachrichtigung.

Registerkarte "Ansprechpartner" ist nur für die verantwortliche Person verfügbar.



# Allgemeine Information: Beschreibung der Schaltflächen



The screenshot shows the CPNP portal interface. At the top, there is a navigation bar with links: [Datenschutzerklärung](#), [Kontakt](#), [Profil](#), and [Abmelden](#). Below this is a language selector set to [Deutsch \[DE\]](#). The main header features the CPNP logo and the text "Cosmetic Products Notification Portal". A secondary navigation bar includes [Startseite](#), [Produkte](#), [Ansprechpartner](#), and [Nützliche Links](#). The [Ansprechpartner](#) dropdown menu is open, showing options: [Ansprechpartner](#), [Liste](#), and [Neuer Ansprechpartner](#). The [Liste](#) option is highlighted with a red circle labeled "1".

Below the navigation, the section is titled "Ansprechpartner:". It contains a search bar labeled "Suche nach Ansprechpartner:" and a link [\(Alle Ansprechpartner\)](#). A text box explains: "Alle hier eingegebenen Ansprechpartner werden angezeigt und können durch Anklicken bearbeitet werden." An arrow points from this text box to the search bar.

The main content area displays a table of contacts. At the top left of the table is a dropdown menu set to "10" and the text "Einträge anzeigen". At the top right is a search button labeled "Suchen". The table has three columns: "Name des Ansprechpartners", "E-Mail", and "Telefon". It lists two entries: "Nr. 1" and "Nr. 2". Below the table, it says "1 bis 2 von 2 Einträgen". At the bottom of the table, there are navigation buttons: [Erster](#), [Zurück](#), [1](#), [Nächster](#), and [Letzter](#).

Annotations on the table:

- A red circle labeled "2" is placed over the text "Ansprechpartner bearbeiten" in the first row. An arrow points from this circle to a green edit icon in the action column.
- A red circle labeled "3" is placed over the text "Löschen" in the second row. An arrow points from this circle to a red delete icon in the action column.

The footer of the page displays the logo and name "Sanco".

# Allgemeine Information:

## Beschreibung der Schaltflächen

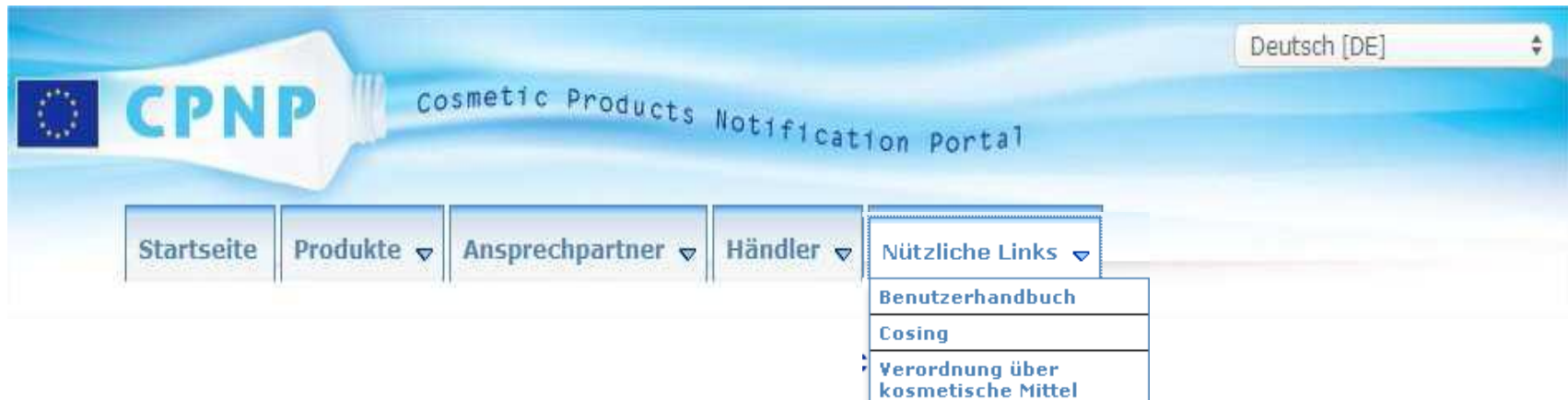
- Diese Registerkarte ist nur für den Händler verfügbar. Sie können nur die von ihnen in das System notifizierte Produkte einsehen.



# Allgemeine Information:

## Beschreibung der Schaltflächen

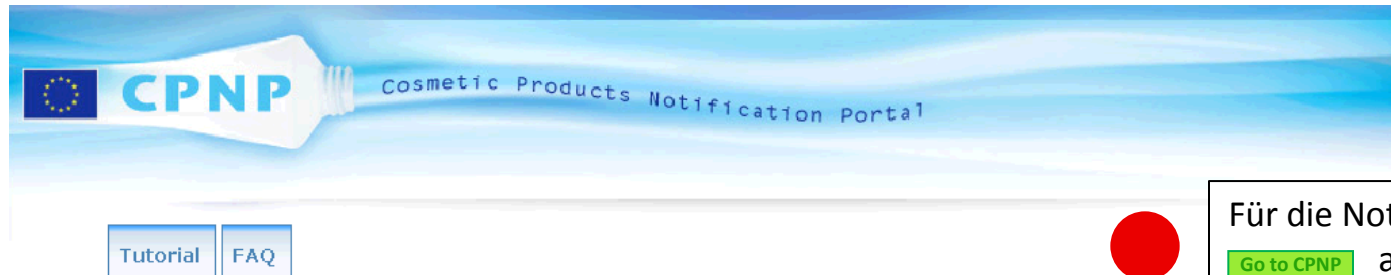
- Diese Registerkarte ist für alle Benutzer verfügbar. Es wird für die Nutzung des CPNP auf die wichtigsten Informationen und Datenbanken verlinkt z.B. Cosing-Datenbank, SAAS, ECAS ...



# Einstieg in das Cosmetic Products Notification Portal CPNP

# Einstieg in das CPNP

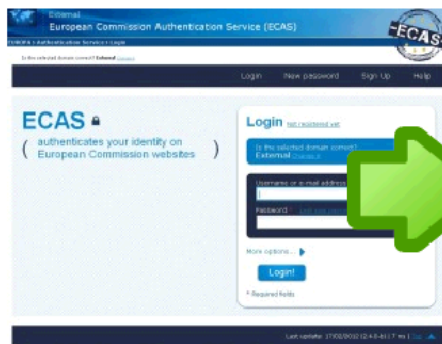
Mit diesem Link erhalten Sie Zugang zu **allen Systemen des CPNP** → [LINK](#)  
Sie können auch direkt die Website aufrufen: <https://webgate.ec.europa.eu/cpnp/main/index.cfm?>



Für die Notifizierung  
[Go to CPNP](#) anklicken

## Tutorial to request access on CPNP

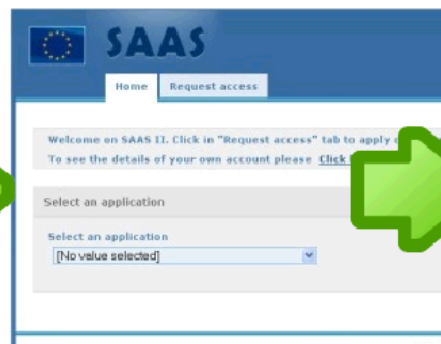
### 1. Login



[Go to ECAS](#)

Do you have a personal account ?  
(Follow tutorials)

### 2. Organisation



[Go to SAAS](#)

Request an access to your organisation  
(company, institution, ...) in CPNP

### 3. Welcome on CPNP



[Go to CPNP](#)

# Einstieg in das CPNP

Sprache wählen

Contact | Privacy Statement | English (en)



## EUROPEAN COMMISSION AUTHENTICATION SERVICE (ECAS)

European Commission

Intracomm > Authentication Service > Where Are You From?

### Where are you from?

Welcome to the European Commission Authentication Service ([ECAS](#)).

Choose the institution or body for which you want to log in. Choose **"External"** if you don't work for a European institution or body if you have a special external account composed of w and 7 digits.

If you aren't sure, select the **"I don't know?"** option for help.



**European Commission**  
European Commission, Executive Agencies.



**External**  
Partners, Researchers, Citizens.

„External“  
wählen

# Einstieg in das CPNP

Contact | Privacy Statement | [English \(en\)](#)

 **EUROPEAN COMMISSION AUTHENTICATION SERVICE  
(ECAS)**

External

EUROPA > Authentication Service > Login

[Login](#) [New password](#) [Sign Up](#) [Help](#)



( authenticates your identity on European Commission websites )

**cpnp**  
requires you to authenticate

**Login** [Not registered yet](#)

Is the selected domain correct?  
**External** [Change it](#)

Username or e-mail address \*

Password \*

[More options...](#)

[Login!](#) [Lost your password?](#)

Required fields

[Or log in with your](#)

 [Token](#)

1

Benutzernamen und Passwort, die Sie über die ECAS-Registrierung erhalten haben, eintragen.

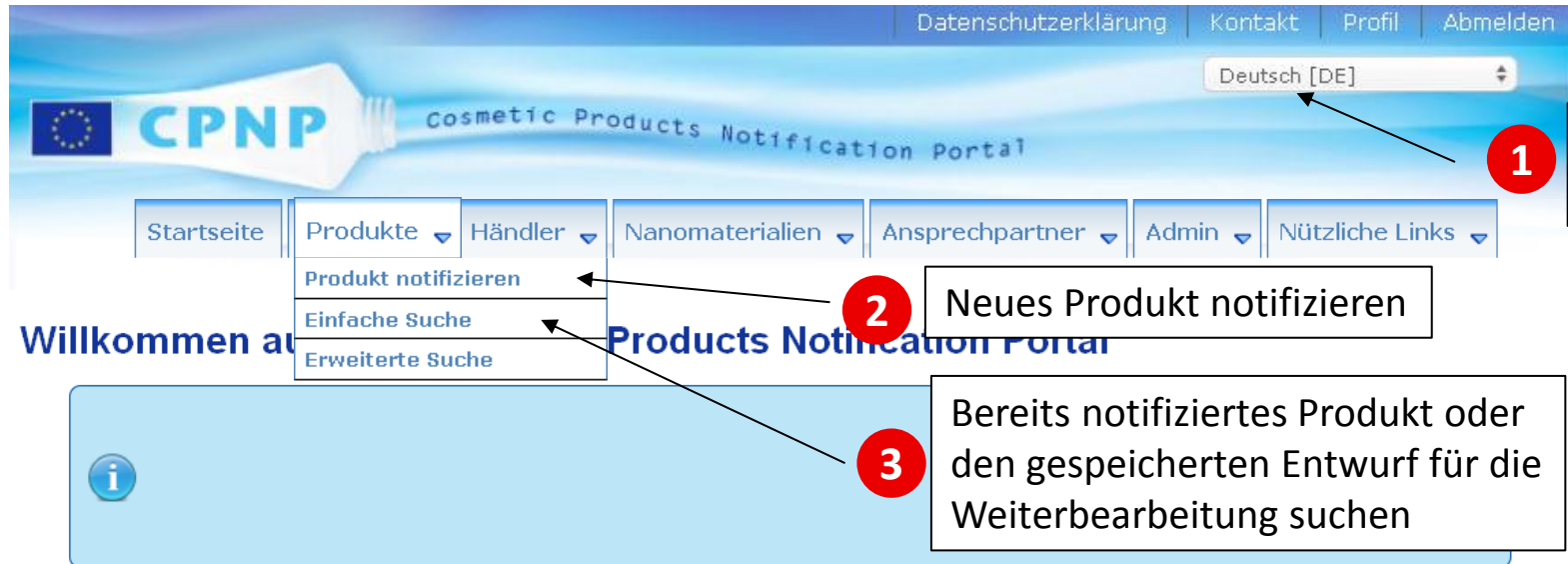
2

Bei Bedarf Domäne bestimmen siehe Folie

3

Mit Anmeldung werden Sie zur Bestätigungsseite weitergeleitet

# Notifizierung



Das Cosmetic Products Notification Portal (CPNP) ist das Online-Notifizierungssystem, das für die Umsetzung der Artikel 13 und 16 der Verordnung (EG) Nr. 1223/2009<sup>1</sup> des Europäischen Parlaments und des Rates über kosmetische Mittel eingerichtet wurde.

Die verantwortlichen Personen, zu denen unter bestimmten Umständen auch die Händler kosmetischer Mittel gehören, müssen über das CPNP einige Informationen über die Produkte einreichen, die sie auf dem Binnenmarkt in Verkehr bringen oder bereitstellen.

Über das CPNP werden einige der oben genannten Informationen den zuständigen Behörden (für die Zwecke einer effektiven Marktüberwachung, der Marktanalyse, Evaluierung und Verbraucherinformation) und den Giftnotrufzentralen oder ähnlichen von Mitgliedstaaten eingerichteten Einrichtungen (für die Zwecke der medizinischen Behandlung) auf elektronischem Wege zur Verfügung gestellt.



# Notifizierung von Einkomponentenprodukten und Multikomponentenprodukten



= Einkomponentenprodukt

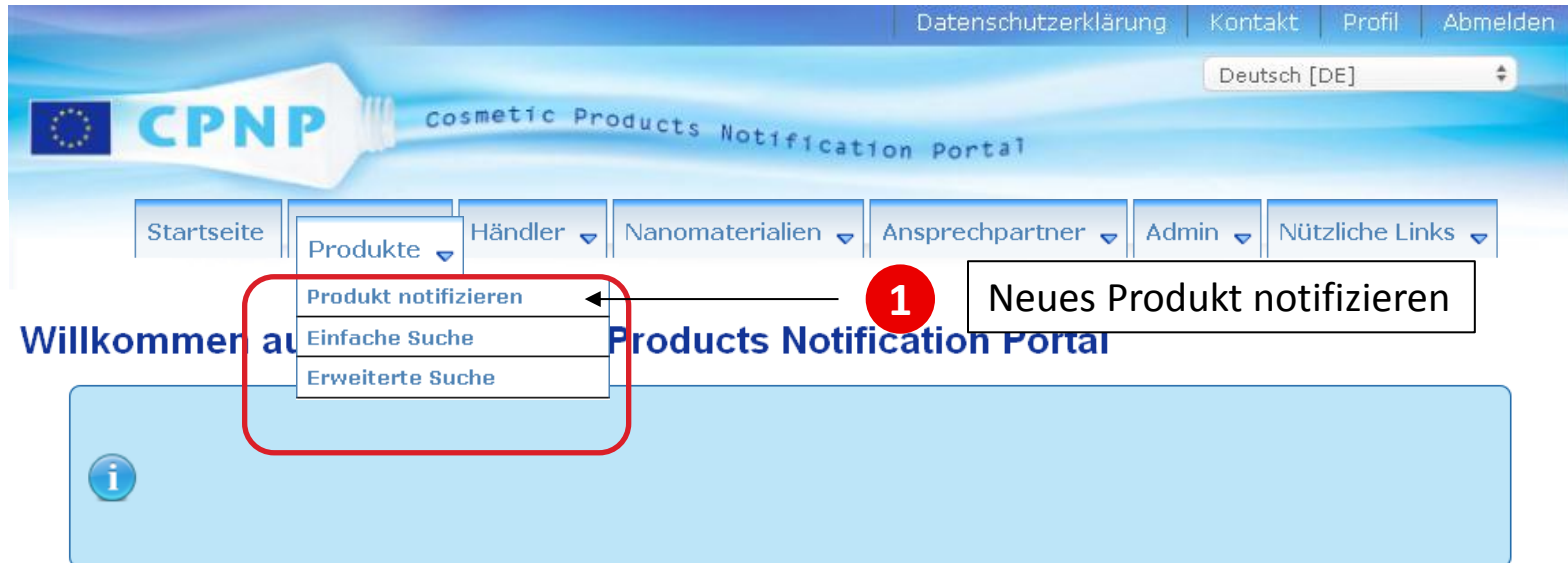


## Multikomponentenprodukt

z. B. Make up Sets oder Produkte, bestehend aus mehreren Einzelkomponenten, die für die Anwendung notwendig sind  
z.B. Haarfärbemittel

# Anmeldung von Einkomponentenprodukten

Einkomponentenprodukte bestehen aus einer einzigen Komponente z.B. eine Handcreme.



Das Cosmetic Products Notification Portal (CPNP) ist das Online-Notifizierungssystem, das für die Umsetzung der Artikel 13 und 16 der Verordnung (EG) Nr. 1223/2009<sup>1</sup> des Europäischen Parlaments und des Rates über kosmetische Mittel eingerichtet wurde.

Die verantwortlichen Personen, zu denen unter bestimmten Umständen auch die Händler kosmetischer Mittel gehören, müssen über das CPNP einige Informationen über die Produkte einreichen, die sie auf dem Binnenmarkt in Verkehr bringen oder bereitstellen.

Über das CPNP werden einige der oben genannten Informationen den zuständigen Behörden (für die Zwecke einer effektiven Marktüberwachung, der Marktanalyse, Evaluierung und Verbraucherinformation) und den Giftnotrufzentralen oder ähnlichen von Mitgliedstaaten eingerichteten Einrichtungen (für die Zwecke der medizinischen Behandlung) auf elektronischem Wege zur Verfügung gestellt.

# Notifizierung von Einkomponentenprodukten



BUNDESMINISTERIUM  
FÜR GESUNDHEIT

1 Wenn verfügbar: internat. Organisationsreferenznummer

2 Ggf. mehrere Namen eintragen z.B Handelsmarke, Repair & Shine, Glättungscreme

3 \*\* Produktname: Sprache: Sprache auswählen

4 Nuancen (falls zutreffend):

5 \* Ist das Produkt ausdrücklich für Kinder unter drei Jahren bestimmt? Ja Nein

\* Verantwortliche Person

\* Ansprechpartner Ansprechpartner auswählen

Produkt wird nicht mehr hergestellt

Produkt bereit zum Inverkehrbringen oder Produkt wurde bereits in Verkehr gebracht

\* Wird dieses Produkt in die Gemeinschaft eingeführt? Ja Nein

\* Mitgliedstaat des erstmaligen Inverkehrbringens: Land auswählen

„Multilingual auswählen, wenn das Produkt unter dem gleichen Namen in mehreren Mitgliedsstaaten auf dem Markt ist.

Bestehen verschiedene Nuancen eines Produktes (z.B. Lippenstift) bei gleicher Rezeptur, können Variationen hier eingegeben werden.

Jede Notifizierung muss eine natürliche Kontaktperson enthalten (Ländervorwahl hinzufügen).

# Notifizierung von Einkomponentenprodukten



Allgemeine Informationen    Angaben zum Produkt

Branchenreferenz

**\*\* Produktname:**

**\*\* Sprache:**

Nuancen (falls zutreffend):

\* Ist das Produkt ausdrücklich für Kinder unter drei Jahren bestimmt? ☐ Ja ☐ Nein

\* Verantwortliche Person



Produkt wird nicht mehr hergestellt  
Produkt bereit zum Inverkehrbringen oder Produkt wurde bereits in Verkehr gebracht

\* Wird dieses Produkt in die Gemeinschaft eingeführt? ☐ Ja ☐ Nein

\* Mitgliedstaat des erstmaligen Inverkehrbringens:

6

Notifizieren nur, wenn alle Daten vollständig sind. Sie ist somit endgültig und für Behörden und Vergiftungsinformationszentralen einsehbar und kann aus dem System nicht mehr gelöscht, sondern nur mehr bearbeitet und aktualisiert werden.

7

Muss aktiv sein

8

Gilt auch für die Schweiz

# Anmeldung von Einkomponentenprodukten

Die Registerkarte „Angaben zum Produkt“ setzt sich aus drei Bereichen zusammen:

1. CMR-Stoffe und Nanomaterialien
2. Kategorie und Rahmenrezeptur
3. Originalverpackung und Originaletikett



The screenshot shows a web form with two tabs: 'Allgemeine Informationen' and 'Angaben zum Produkt'. The 'Angaben zum Produkt' tab is active and contains three sections. Section 1, 'CMR-Stoffe und Nanomaterialien', includes two questions with radio button options: '\* Enthält das Produkt Stoffe der Kategorie CMR 1A oder 1B?' (Ja/Nein) and '\* Enthält das Produkt Nanomaterialien?' (Ja/Nein). Section 2, 'Kategorie und Rahmenrezeptur', and Section 3, 'Originalverpackung und Originaletikett', are shown as collapsed sections below. At the bottom of the form are three green buttons: 'Als Entwurf speichern', 'Notifizieren', and 'Abbrechen'. Red circles with numbers 1, 2, and 3 are placed to the left of the form to highlight these sections.

1

2

3

Allgemeine Informationen Angaben zum Produkt

▼ CMR-Stoffe und Nanomaterialien

\* Enthält das Produkt Stoffe der Kategorie CMR 1A oder 1B? ☐ Ja ☐ Nein

\* Enthält das Produkt Nanomaterialien? ☐ Ja ☐ Nein

► Kategorie und Rahmenrezeptur

► Originalverpackung und Originaletikett

Als Entwurf speichern Notifizieren Abbrechen

# Notifizierung von Einkomponentenprodukten

1

Bei „Ja“, Name des CMR-Stoffes und die CAS- oder EG-Nummer eingeben. Ab fünf Buchstaben wird Referenz-katalog angezeigt.

▼ CMR-Stoffe und Nanomaterialien

\* Enthält das Produkt Stoffe der Kategorie CMR 1A oder 1B? ☐ Ja ☐ Nein

\* Enthält das Produkt Nanomaterialien? ☐ Ja ☒ Nein

2

Bei „Ja“ bitte anklicken, um das Nanomaterial der Notifizierung hinzuzufügen. In Abhängigkeit des Nanomaterials müssen zusätzliche Informationen an die Kommission übermittelt werden siehe Link →

\* Enthält das Produkt Nanomaterialien? ☒ Ja ☐ Nein Hinzufügen

\* Aus- bzw. abspülen / nicht aus- bzw. abspülen ☐ Ab- /auszuspülen ☐ Nicht ab- /auszuspülen

\* Expositionsweg ☐ Dermal ☐ Oral ☐ Inhalation

10  Einträge anzeigen

| INCI                      | IUPAC | CAS-Nummer | EINECS | ELINCS |
|---------------------------|-------|------------|--------|--------|
| Keine Einträge vorhanden. |       |            |        |        |

0 bis 0 von 0 Einträgen

Erster Zurück Nächster Letzter

[http://ec.europa.eu/growth/sectors/cosmetics/cpnp/docs/art\\_16\\_user\\_manual\\_de.pdf](http://ec.europa.eu/growth/sectors/cosmetics/cpnp/docs/art_16_user_manual_de.pdf)

# Notifizierung von Einkomponentenprodukten

## ▼ Kategorie und Rahmenrezeptur

1

Nur elektronische Daten in PDF-Format sind zulässig. Keine handschriftlichen Dateien einfügen!

### \* Kategorie des kosmetischen Mittels:

Kategorie 1

Bitte auswählen

Kategorie 2

Bitte auswählen

Kategorie 3

Bitte auswählen

\* Physikalische  
Form

Bitte auswählen

\* Wird das Produkt in einem besonderen Applikator oder in einer besonderen

☐ Ja ☐ Nein

2

Die Wahl unter der Kategorie 1 entscheidet über 2 und Kategorie 2 über 3. Sind mehrere Kategorien möglich, dann die Hauptfunktion wählen.

Zutreffendes unbedingt auswählen!  
Sie dient Vergiftungsinformations-  
zentrale als wichtige Information.

3

### \* Bezeichnung der Rezeptur

\* Bitte wählen Sie die Art der  
Notifizierung: 

Sonstige für Giftnotrufzentralen wichtige Informationen (nur auf Englisch)

Bezeichnung einer Rezeptur auswählen  
FEINSEIFE  
FLÜSSIGSEIFE  
Bitte auswählen  
Vordefinierte Rahmenrezeptur  
Genauere Konzentrationen  
Konzentrationsbereiche

4

Eine „vordefinierte  
Rahmenrezeptur“ nur dann  
auswählen, wenn diese **exakt** in  
eine der vorgeschlagenen  
Rahmenrezepturen passt.

**HINWEIS:** Mengenangaben erfolgen immer in Gewichts-  
prozent (% w/w) mit einem Punkt als Dezimaltrennzeichen  
und ohne %-Zeichen (z.B. 11.4)

5

Bei der Auswahl einer  
vordefinierten Rahmenrezeptur  
wird diese als PDF-Datei  
ersichtlich.



- Die Rahmenrezepturen werden regelmäßig überarbeitet
- Die 2013er Rahmenrezepturen finden Sie unter folgendem Link →  
<https://webgate.ec.europa.eu/cnpn/resources/ff/FF-2013-EN-TRA-00.pdf>
- Jede Rahmenrezeptur erhält eine Bezeichnung (das Jahr) → x.y.2013
- Für die Notifizierung sind immer die aktuell gültigen Rahmenrezepturen zu verwenden
- Für bereits notifizierte kosmetische Mittel muss die Rahmenrezepturnummer nicht aktualisiert werden

# Notifizierung von Einkomponentenprodukten

## ▼ Originalverpackung und Originaletikett

### Originaletikett (Bild)

Dokument hinzufügen

10 ▼ Einträge anzeigen

Name

Optionen

Keine Einträge vorhanden.

0 bis 0 von 0 Einträgen

Erster

Zurück

Nächster

Letzter

### Originaletikett (Text)

3

Freitextfeld nur dann verwenden, wenn das Etikett ausschließlich nur aus einem Text besteht.

### Originalverpackung (Foto)

Dokument hinzufügen

10 ▼ Einträge anzeigen

Name

Optionen

Keine Einträge vorhanden.

0 bis 0 von 0 Einträgen

Erster

Zurück

Nächster

Letzter

4

Angehängte Dokumente (Etiketten, Fotos, and. Dokumente) dürfen max. **2 MB**/JPG oder PDF-Datei haben .

# Notifizierung von Mehrkomponentenprodukten

1

Multikomponentenprodukte sind Produkte, die aus mehreren zusammengestellten Verkaufseinheiten oder aus einem Set bestehen.  
Sets müssen nicht notifiziert werden, wenn alle Einheiten bereits einzeln notifiziert sind.



2

Vorgehensweise ist wie bei den Einkomponentenprodukten. Der Unterschied ist lediglich, dass eine weitere Registerkarte zur Verfügung steht, wo mehrere Komponenten hinzugefügt werden können.



3

Wichtig ist die Angabe, ob Komponenten gemischt werden.

4

Wichtig! Eingabe des Komponentennamens oder einer genauen Beschreibung

Sind für die Notifizierung bei Einzelkomponenten- und Mehrkomponentenprodukten die Daten eingegeben, hat man drei Möglichkeiten:

1

„Als Entwurf speichern“  
Voraussetzung hierfür ist die Angabe des Produktes/ Komponentennamene, die entsprechende Sprache und die Felder markiert mit „\*\*“.

3

„Abbrechen“ Eingabe muss wiederholt werden.



2

Mit „**Notifizieren**“ ist die Produkteingabe vollständig und für Vergiftungsinformationszentralen und Behörden einsehbar. Mindestens alle Felder mit \*\* müssen ausgefüllt sein. Aktualisierungen und Korrekturen sind möglich, ein Löschen aus dem System aber nicht mehr. Nach der Notifizierung erfolgt eine Plausibilitätsprüfung (keine rechtliche Überprüfung) und eventuell eine Fehlermeldung

## Produkte

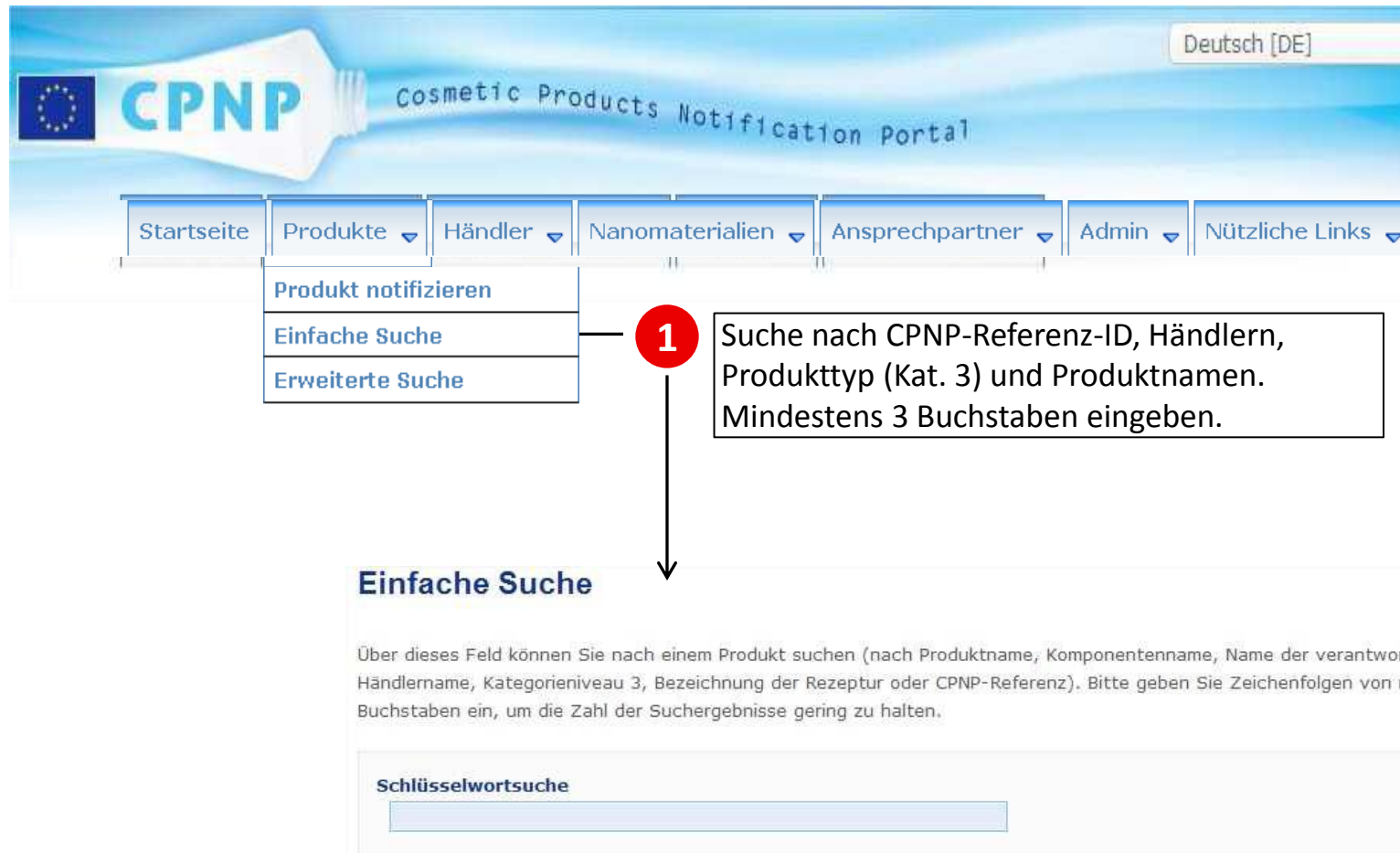
### Neues Produkt hinzufügen

Sie haben 15 Felder ausgelassen (siehe Markierung). Bitte prüfen Sie alle Tabs.

\*\* Bei Speichern als Entwurf sind nur Produkt-/Komponentenname und Sprache erforderlich

\* Für die Notifizierung erforderliche Felder

# Suche von notifizierten Produkten oder Entwürfen zur Bearbeitung



The screenshot shows the CPNP (Cosmetic Products Notification Portal) interface. At the top, there is a header with the CPNP logo and the text 'Cosmetic Products Notification Portal'. A language selector shows 'Deutsch [DE]'. Below the header is a navigation bar with links: 'Startseite', 'Produkte', 'Händler', 'Nanomaterialien', 'Ansprechpartner', 'Admin', and 'Nützliche Links'. The 'Produkte' link is expanded, showing a dropdown menu with three options: 'Produkt notifizieren', 'Einfache Suche', and 'Erweiterte Suche'. A red circle with the number '1' is placed next to the 'Einfache Suche' option, with an arrow pointing down to the 'Einfache Suche' section below. The 'Einfache Suche' section has a title 'Einfache Suche' and a paragraph explaining the search function: 'Über dieses Feld können Sie nach einem Produkt suchen (nach Produktname, Komponentename, Name der verantwortlichen Person, Händlername, Kategorieniveau 3, Bezeichnung der Rezeptur oder CPNP-Referenz). Bitte geben Sie Zeichenfolgen von mindestens drei Buchstaben ein, um die Zahl der Suchergebnisse gering zu halten.' Below this text is a search input field labeled 'Schlüsselwortsuche'.

Deutsch [DE]

Startseite Produkte Händler Nanomaterialien Ansprechpartner Admin Nützliche Links

Produkt notifizieren

Einfache Suche

Erweiterte Suche

**1**

Suche nach CPNP-Referenz-ID, Händlern, Produkttyp (Kat. 3) und Produktnamen. Mindestens 3 Buchstaben eingeben.

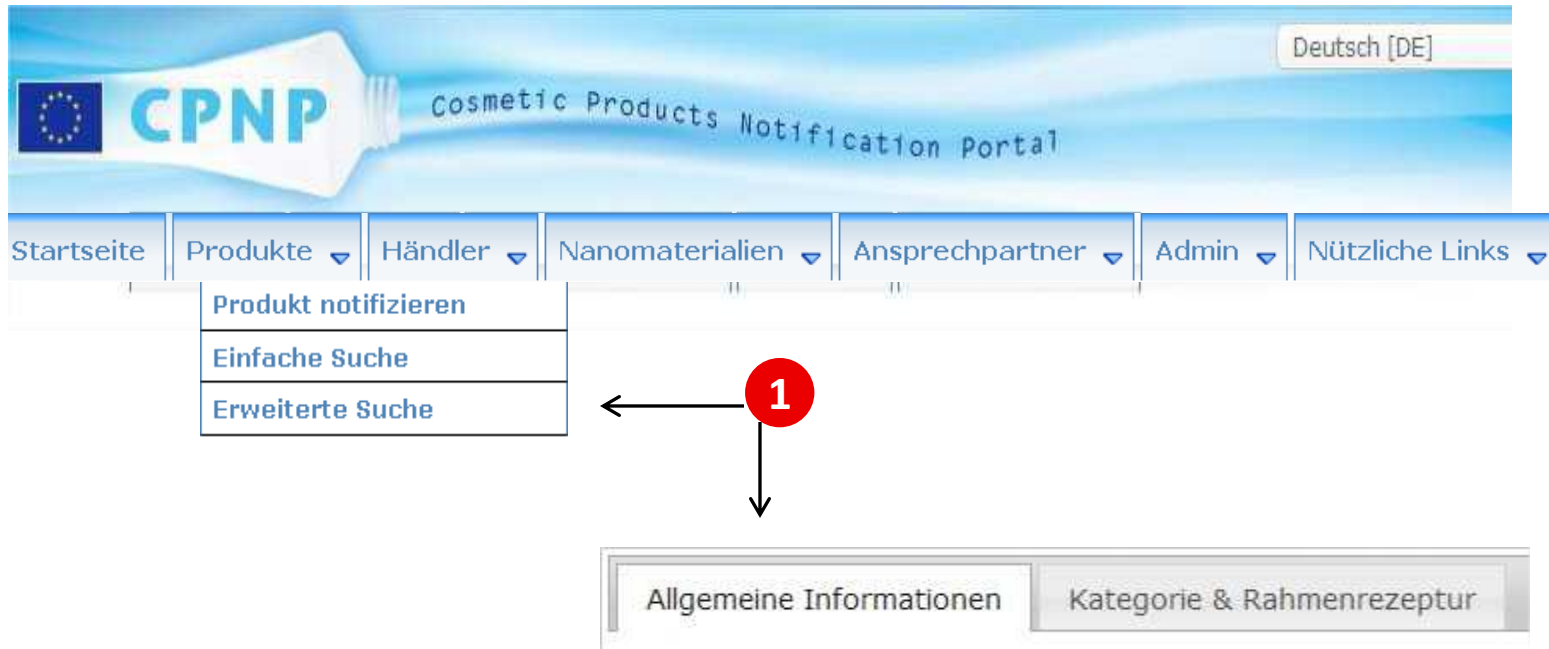
## Einfache Suche

Über dieses Feld können Sie nach einem Produkt suchen (nach Produktname, Komponentename, Name der verantwortlichen Person, Händlername, Kategorieniveau 3, Bezeichnung der Rezeptur oder CPNP-Referenz). Bitte geben Sie Zeichenfolgen von mindestens drei Buchstaben ein, um die Zahl der Suchergebnisse gering zu halten.

**Schlüsselwortsuche**

# Erweiterte Suche

Je mehr Detailinformationen Sie eingeben, desto genauer die Suche. Es können maximal 100 Treffer angezeigt werden.



## Suche nach allgemeinen Informationen

Allgemeine Informationen

Kategorie & Rahmenrezeptur

Produktreferenz

Produktreferenz ID

Produkt- oder Komponentenname

Sprache des Produkt- oder  
Komponentennamens

Sprache auswählen

Name der verantwortlichen  
Person

oder Firma

Bitte auswählen

Name des Ansprechpartners

Herkunftsland (Einfuhr)

Land auswählen

Land des erstmaligen Inverkehrbringens

Land auswählen

Datum bis<sup>(1)</sup>

(1)

ausdrücklich für Kinder unter drei Jahren bestimmt

Wählen

Status

Status auswählen

Entwurf  
notifiziert

(1) Bei der Datumssuche wird nach dem Einreichungsdatum der Notifizierung gesucht

1

Um alle Notifizierungen der eigenen Firma anzeigen zu lassen, hier nur die Firma auswählen, die anderen Suchfelder frei lassen

2

Suche nach Entwürfen oder Notifizierungen sind nur für die verantwortliche Person möglich



Unter der Registerkarte „Kategorie & Rahmenrezeptur“ kann man folgende Kriterien suchen:

## Erweiterte Suche



Algemeine Informationen Kategorie & Rahmenrezeptur

**Kategorie 1**  
Bitte auswählen

**Kategorie 2**  
Bitte auswählen

**Kategorie 3**  
Bitte auswählen

**Bezeichnung der Rahmenrezeptur**  
Bitte auswählen

**CAS-Nummer**

**EG-Nummer**

**Enthält Stoffe der Kategorie CMR 1A oder 1B?**  
Bitte auswählen

**Enthält Nanomaterialien?**  
Bitte auswählen

**Besonderer Applikator**  
Bitte auswählen

(2) Sie können INCI, IUPAC oder INN eingeben. Beachten Sie, dass Anhänge nicht durchsucht werden.

Zurücksetzen Suche

1  
Dreistufige  
Bestimmung des  
Produkttyps  
beginnend mit der  
Auswahl Kategorie 1

1

Das Suchergebnis kann als Excel- oder PDF Datei heruntergeladen werden.

5

10 ▼ Einträge anzeigen

Suchen

| CPNP-R<br>Referenz | Produktname  | Verantwortliche<br>Person  | Kategorie      | Bezeichnung<br>der Rezeptur | Fass<br>ung | Datum der<br>1.<br>Notifizierung | Status  |   |
|--------------------|--|----------------------------|----------------|-----------------------------|-------------|----------------------------------|---------|---|
| 1000212            | <a href="#">Test</a>  | German CA-Test<br>Industry | Seifenprodukte | FEINSEIFE                   | 1           | 26/04/2012                       | Entwurf |    |

1 bis 1 von 1 Einträgen

Erster Zurück 1 Nächster Letzter

Dieses Zeichen bedeutet, dass das Original Etikett noch nicht eingefügt wurde und daher das Produkt noch nicht in Verkehr gebracht worden ist.

2

Hier kann das Produkt bearbeitet werden

3

Mit Anklicken dieses Symbols können Produktdetails eingesehen werden.

4

Liegt das zu notifizierende Produkt noch als Entwurf vor, so kann dieser mit dem Symbol „Mülleimer“ noch gelöscht werden.

# Produktbearbeitung – Aktualisierung/Korrektur

Nur durch die verantwortliche Person kann eine, bereits im System bestehende Notifizierung über die Schaltfläche „Bearbeiten“, geändert werden.

Wichtig hierbei ist die Unterscheidung zwischen **Aktualisierung** und **Korrektur** der Rezeptur:

- Aktualisierung der Rezeptur bedeutet eine Änderung der Rezeptur = neue Rezeptur = Neue Fassung der Notifizierung
- Korrektur der Rezeptur eine Änderung falscher oder unvollständiger Angaben zum Produkt, wobei die tatsächliche Rezeptur unverändert bleibt.
- Alle anderen Änderungen sind lediglich durch eine Änderung des Datums erkennbar.



Modification

\* Art der Änderung ☐ Aktualisierung ☐ Korrektur

\* Änderungen

|   |  |
|---|--|
| <input type="checkbox"/> Produktname(n)                       | <input type="checkbox"/> Angaben zur verantwortlichen Person   |
| <input type="checkbox"/> Angaben zum Ansprechpartner          | <input type="checkbox"/> Mitgliedstaat des erstmaligen Inverkehrbringens                                 |
| <input type="checkbox"/> Herkunftsland                        | <input type="checkbox"/> Komponentenname(n)  |
| <input type="checkbox"/> CMR-Stoffe (1A oder 1B)              | <input type="checkbox"/> Nanomaterial  |
| <input type="checkbox"/> Kategorien und/oder Rahmenrezepturen | <input type="checkbox"/> Originalverpackung und/oder Originaletikett                                     |
| <input type="checkbox"/> Produkt wird nicht mehr hergestellt  | <input type="checkbox"/> Produkt bereit zum Inverkehrbringen / Produkt wurde bereits in Verkehr gebracht |

Kommentar

# Produktbearbeitung – Aktualisierung/Korrektur

1

Das Suchergebnis kann als Exel- oder PDF Datei heruntergeladen werden.

10 **Einträge anzeigen** Suchen

| CPNP-R<br>Referenz | Produktname          | Verantwortliche<br>Person  | Kategorie      | Bezeichnung<br>der Rezeptur | Fass<br>ung | Datum der<br>1.<br>Notifizierung | Status      |  |
|--------------------|----------------------|----------------------------|----------------|-----------------------------|-------------|----------------------------------|-------------|--|
| 1000212            | <a href="#">Test</a> | German CA-Test<br>Industry | Seifenprodukte | FEINSEIFE                   | 1           | 26/04/2012                       | Notifiziert |  |

1 bis 1 von 1 Einträgen

Zurück 1 Nächster Letzter

5

Dieses Zeichen bedeutet, dass das Original Etikett noch nicht eingefügt wurde und daher das Produkt noch nicht in Verkehr gebracht worden ist.

2

Hier kann das Produkt bearbeitet werden

3

Mit Anklicken dieses Symbols können Produktdetails eingesehen werden.

4

Ähnliche, bereits notifizierte Produkte, können als Zeitersparnis dupliziert werden

# CPNP

## Benutzeranleitung - Anhänge

# CPNP - Anhänge

Zu Ihrer weiteren Unterstützung befinden sich im rückwertigen Teil des Benutzerhandbuches der Kommission folgende Anhänge :

- **Anhang I: Regeln für bestimmte bedenkliche Inhaltsstoffe und/ oder den pH-Wert**
  - z.B. Ethanol und/oder Isopropanol, Antischuppenprodukte, Produkte mit Treibmitteln...
- **Anhang II Rahmenrezepturen**
  - Z.B. Hautpflege, Hautreinigung Bleichmittel, Make-UP, Nagelpflege, Zahnpflege...
- **Anhang III: Produktkategorien kosmetischer Mittel**
  - z.B. Kategorie Haut, Haar, Nägel. Mundpflegeprodukte...

# Wo bekomme ich Hilfe?

- **Link für Registrierung :**

<https://webgate.ec.europa.eu/cnpn/public/tutorial.cfm>

- **Fragen/Antworten (FAQ)**

<https://webgate.ec.europa.eu/cnpn/faq/?event=faq.show>

- **ECAS (Passwort vergessen):**

<https://webgate.ec.europa.eu/cas/help.html>

- **Kontakt:**

Hilfeanfragen per E-Mail ([SANCO-CPNP@ec.europa.eu](mailto:SANCO-CPNP@ec.europa.eu)) werden vom CPNP Application Services Center gegenwärtig nicht mehr beantwortet

- **Kontaktformular:**

Wenn man auf der FAQ-Seite ganz nach unten scrollt, befindet sich unter "I don't find the answer to my question in the FAQ?" das Kontaktformular (siehe nächste Folie).

# Wo bekomme ich Hilfe?

## Kontaktformular:

- Bei Fehlern oder Problemen, die sich nicht über Benutzerhandbuch, Tutorials oder FAQs lösen lassen, bitte per Kontaktformular (<https://webgate.ec.europa.eu/cnpn/faq/?event=faq.show>) an die Europäische Kommission als Betreiber des CPNP-Systems wenden.
- Wenn möglich ein Bildschirmfoto machen (auf der Tastatur die Taste [Druck] oder [Print] drücken) und als JPEG- oder PDF-Datei im Kontaktformular hochgeladen. Dies ist für die Fehlererkennung meist sehr hilfreich.
- Bitte in Englisch schreiben, die Beantwortung von Anfragen in Deutsch können länger dauern, Antworten sind in der Regel in Englisch



Sie haben ein CPNP-Problem und wissen nicht weiter?

Antworten finden Sie unter diesem Link →

<https://webgate.ec.europa.eu/cnpn/faq/?event=faq.show>

Wenn Sie keine Lösung gefunden haben, wenden Sie bitte sich an:

**Dr. Karin Gromann**

Bundesministerium für Gesundheit

E-Mail: [karin.gromann@bmg.gv.at](mailto:karin.gromann@bmg.gv.at)

Tel: 01711004248

DH: 066488392480